

Page 1/7 - stand of 02/2020

Componenti ottimali del telaio come integrazione al sistema di colonne di collegamento in versione kit o singola

- Telaio intermedio
- Telaio regolabile
- Piedini a colori abbinabili al sistema di colonne di sollevamento





Page 2/7 - stand of 02/2020

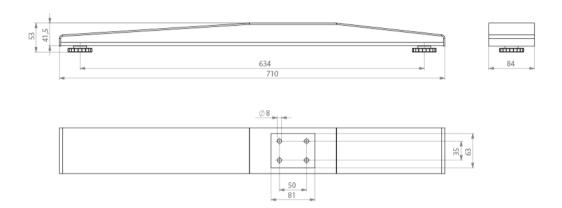
Standard configurations

Supporto

Telaio intermedio	
Telaio regolabile	
Lunghezza min. max.	1220 x 1820 mm
Larghezza min. del piano del tavolo	600 mm
Colore	Colore
Piedini	
Colore	nero RAL 9005 argento RAL 9006 bianco RAL 9016
Misure	Modello A: 710 x 84 mm Modello B: 710 x 80 mm

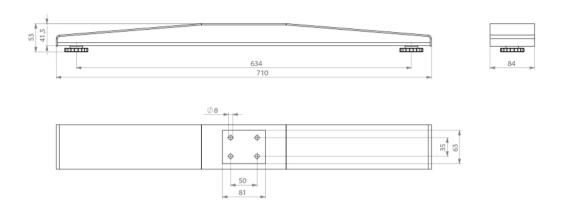


Page 3/7 - stand of 02/2020



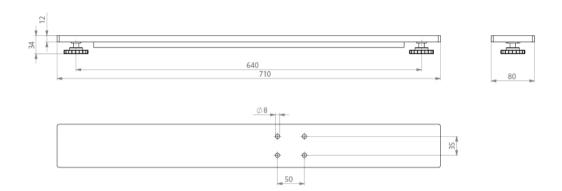


Page 4/7 - stand of 02/2020



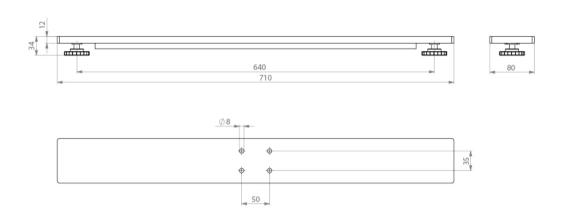


Page 5/7 - stand of 02/2020





Page 6/7 - stand of 02/2020





Page 7/7 - stand of 02/2020

